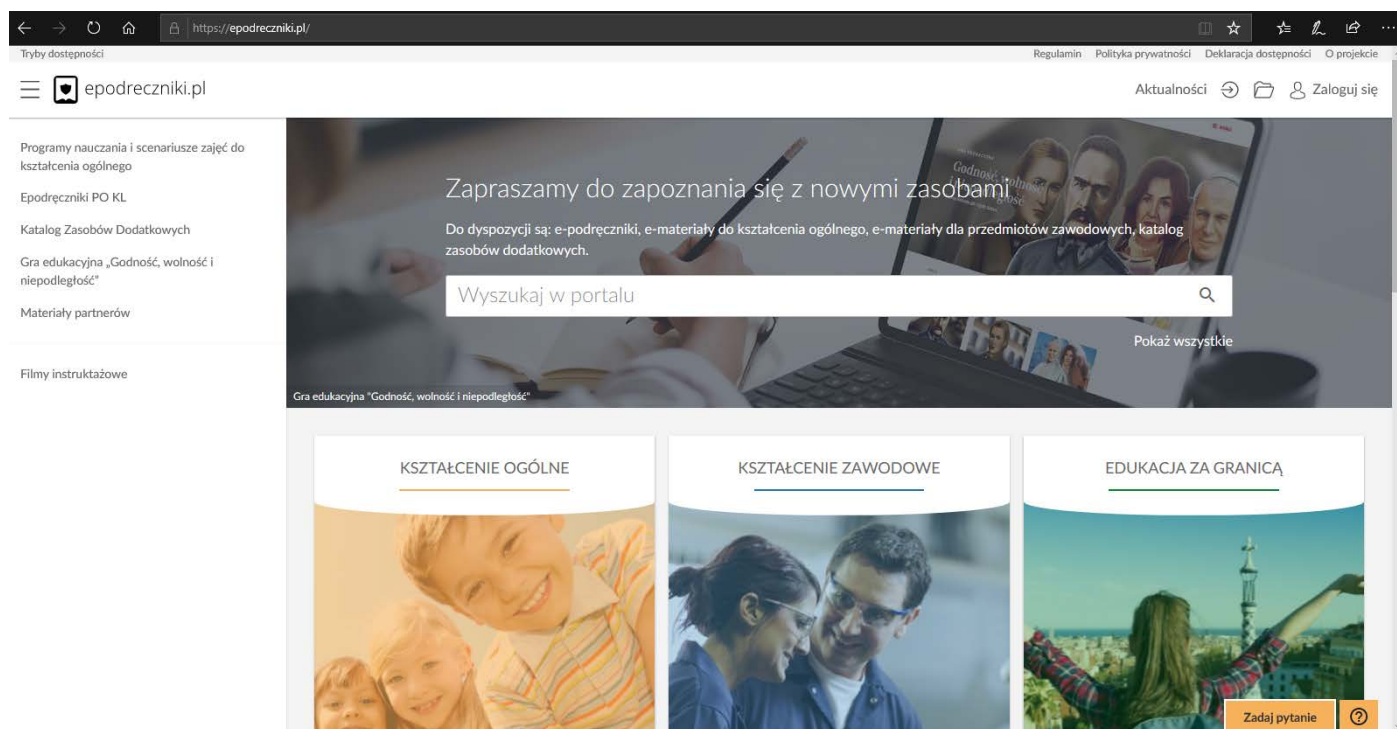
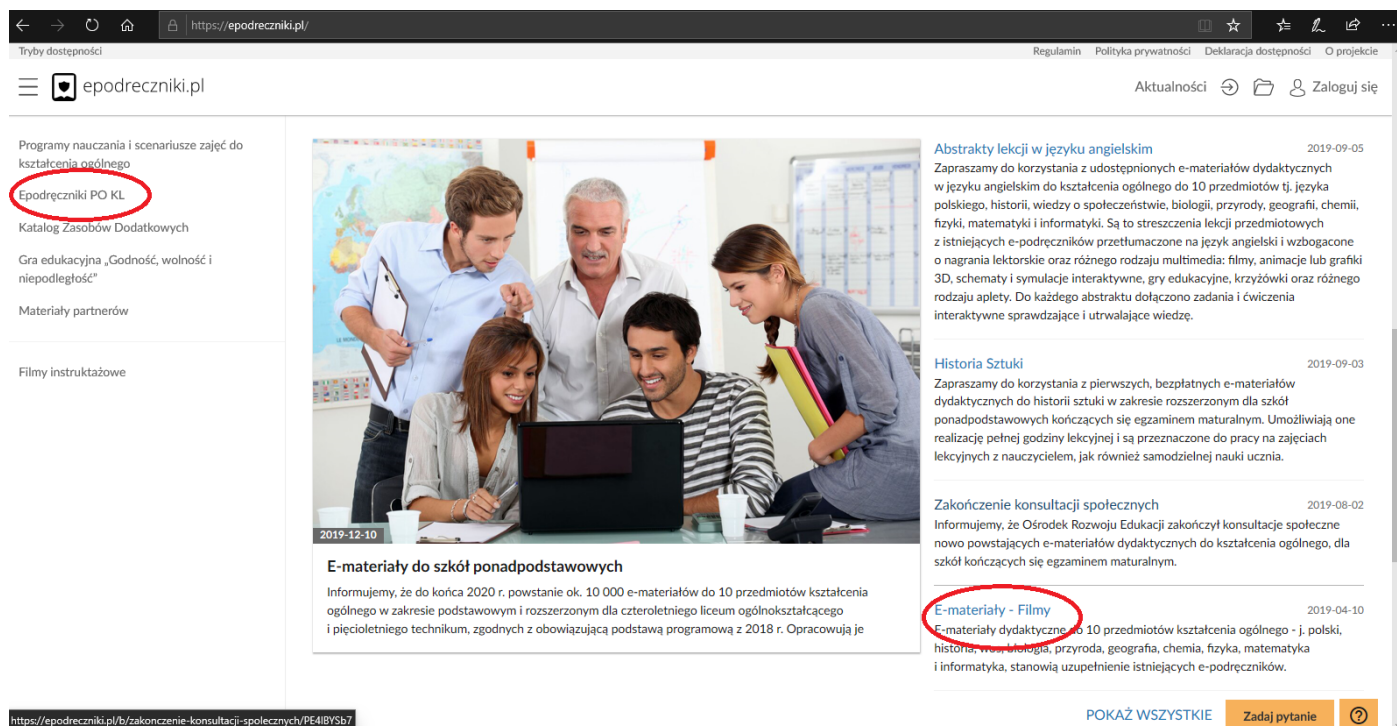


Podobnie jak „zdalne lekcje” na platformie [gov.pl](https://gov.pl) możesz korzystać z e-lekcji publikowanych w serwisie – [www.epodreczniki.pl](https://www.epodreczniki.pl)



Po „przewinięciu” ekranu w dół mamy dostęp również do edukacyjnych materiałów multimedialnych oraz do e-podręczników:



Można bezpośrednio wybrać E-materiały – filmy. Kliknięcie w opcję E-podręczniki PO KL umożliwi nam wybór rodzaju szkoły i przedmiotu:

← → ↻ 🏠 🔒 https://epodreczniki.pl/ksztalcenie-ogolne/szkola-podstawowa/informatyka?format=e-podrecznik

Tryby dostępności Regulamin Polityka prywatności Deklaracja dostępności O projekcie

☰ 🖼️ epodreczniki.pl Aktualności ↻ 📁 👤 Zaloguj się

Programy nauczania i scenariusze zajęć do kształcenia ogólnego

Epodreczniki PO KL

Katalog Zasobów Dodatkowych

Gra edukacyjna „Godność, wolność i niepodległość”

Materiały partnerów

Filmy instruktażowe

Wyszukaj w portalu 🔍

## Szkoła podstawowa ▶ Informatyka

E-materiały przeznaczone do nauki w szkołach lub do samodzielnej pracy ucznia.

Szkoła podstawowa

Historia 3

~~Informatyka~~ 3

Język polski 3


Matematyka 3

Przyroda 3

🔍 PODSTAWA PROGRAMOWA


po polsku ▾

Od najnowszych ▾




INFORMATYKA

Zajęcia komputerowe



INFORMATYKA

Zajęcia komputerowe



INFORMATYKA

Zajęcia komputerowe

https://epodreczniki.pl/b/PqgTt3uIg

Na stronie znajdują się materiały, które powstały ze środków Unii Europejskiej w ramach Europejskiego Funduszu Społecznego

Zadaj pytanie ?

Wybieramy zajęcia komputerowe:

← → ↻ 🏠 🔒 https://epodreczniki.pl/b/zajecia-komputerowe/PqgTt3uIg

Tryby dostępności Regulamin Polityka prywatności Deklaracja dostępności O projekcie

☰ 🖼️ epodreczniki.pl Aktualności ↻ 📁 👤 Zaloguj się

Programy nauczania i scenariusze zajęć do kształcenia ogólnego

Epodreczniki PO KL

Katalog Zasobów Dodatkowych

Gra edukacyjna „Godność, wolność i niepodległość”

Materiały partnerów

Filmy instruktażowe

## SZKOŁA PODSTAWOWA

### INFORMATYKA

Jakie operacje możesz wykonać dzięki systemowi, a jakie on wykona za ciebie? Dlaczego ważne jest bezpieczeństwo w sieci? Czy w internecie obowiązuje savoir-vivre? Odpowiedzi poszukaj w e-podręczniku.

- Treści ▾
  - Wprowadzenie do zajęć komputerowych ▾
    - o Rola komputera w informatyce
    - o Komputery wokół nas
    - o Elementy zestawu komputerowego
    - o Jak prawidłowo pracować z komputerem
    - o Słowniczek
  - System operacyjny >
  - Wyszukiwanie informacji >
  - Grafika komputerowa >
  - Edycja tekstu >
  - Projektowanie prezentacji multimedialnej >
  - Komunikacja w Internecie >
  - Wprowadzenie do środowiska Scratch** >
  - Projekty >

Zadaj pytanie ?

Wybieramy zagadnienie i temat:

← → ↻ 🏠 🔒 https://epodreczniki.pl/a/wprowadzenie-do-srodowiska-scratch/DymEgblVM

Tryby dostępności Regulamin Polityka prywatności Deklaracja dostępności O projekcie

☰ epodreczniki.pl Aktualności ↻ 📁 👤 Zaloguj się

Programy nauczania i scenariusze zajęć do kształcenia ogólnego

Epodreczniki PO KL

Katalog Zasobów Dodatkowych

Gra edukacyjna „Godność, wolność i niepodległość”

Materiały partnerów

Filmy instruktażowe

♥ 📖 ➡ 🖨

## Wprowadzenie do środowiska Scratch

W środowisku Scratch możesz pracować bezpośrednio w przeglądarce internetowej lub zainstalować je na swoim komputerze. Niezależnie od tego, czy korzystasz ze środowiska zainstalowanego lokalnie, czy przez stronę www, wygląd ekranu praktycznie nie będzie się różnił. Pracując bezpośrednio w przeglądarce, po uruchomieniu strony Scratcha (<https://scratch.mit.edu>), wystarczy kliknąć w kotka, aby rozpocząć pracę.

Stwórz historię i animacje  
Dziel się swoją pracą z innymi

Kliknij w kotka, aby rozpocząć pracę

WYPRÓBUJ

SEE EXAMPLES

DODAJ DO SCRATCH

A creative learning community with 7 164 612 projects shared

Rozpoczynanie pracy w środowisku Scratch na stronie scratch.mit.edu

Zapoznaj się z elementami środowiska widocznymi na ekranie. Skorzystaj z poniższych podpowiedzi.

Zadaj pytanie ?

*Lekcje z epodrecznik.pl są wzbogacone wieloma materiałami multimedialnymi – polecam i POWODZENIA!*

Informacje zgromadził i opisał „admin” szkolawohyn.pl